

RAXLA, IPTAX 2023. évi 24.05-s verzió

RAXLA, IPTAX 2023. évi 24.05-s verzió

Érvényességi dátumok

Demó verzió érvényessége: **2023.02.28.**

Regisztrált verzió érvényessége könyvelő programok: **Nincs időkorlát**

Regisztrált verzió érvényessége bérszámfejtő program: **Nincs időkorlát**

Regisztrált verzió érvényessége számlázó programok: **Nincs időkorlát**

Program verzió érvényessége: **2024.03.31.**

Programrendelés 2023. évre

Szeretnénk megkímélni Önöket attól, hogy a programátvételi lapot esetleg feleslegesen kitöltsék és visszajuttassák részünkre. Ezért a programhasználati szándékukat folyamatosnak tekintjük, amelyet nem tör meg az évváltás. 2023. évre vonatkozóan tehát csak akkor kell programátvételi lapot kitölteni, ha az előző évhez képest változnak a programhasználat feltételei, esetleg a programot rendelő cég adataiban van változás, vagy az előző években még nem használtak NOVITAX programot.

A honlapon kitöltött programátvételi lapok adatai azonnal bekerülnek szerződés nyilvántartásunkba, ezért kérjük, hogy lehetőleg a honlapon közöljék megváltozott programhasználati szándékukat.

Programregisztráció

Ahogy azt már megszokhatták, a honlapunkról valamennyi programunk, így a 2023. évi is csak demo verzióban tölthető le. A demo verzió 2023. január és február keltezésű bizonylatokat fogad el. A feldolgozási határidő meghosszabbításához tehát a 2023. évi programokat is regisztráltatni kell, a regisztráció feltétele az esedékes programhasználati díjak megfizetése.

A regisztrációs eljárás részletes leírását az alábbi bejegyzésben találják:

Regisztráció!

RAXLA, IPTAX 2023. évi 24.05-s verzió

Kapcsolódó tudástár bejegyzések:

- Nyitás a 2022-s évből
- Újranyitás a 2022-s évből
- Az aktuális évtől eltérő dátumú számlák kezelése

RAXLA, IPTAX 2023. évi 24.05-s verzió

24.05-s verzió fontosabb fejlesztései:

Dátum: 2024.01.19 Verzió: 24.5.2.24023

NAV_OKE bevallás lista

JÖV-TAX Jövedéki modul használata esetén a Jövedéki nyilvántartás menü Jövedéki nyilvántartás menüpontjában lekérdezhetőek Excel fájlban a NAV_OKE bevalláshoz szükséges adatok.

Jövedéki nyilvántartás

Dátum2023.01.01 - 2023.12.31 -ig

Raktár

Cikk

Besorolás2710 - 27101999 -ig

Partner

Engedélyek

☒ Minden partner

☐ A jövedéki engedéllyel rendelkezők

☐ A működési engedéllyel rendelkezők

☐ Mindkét engedéllyel rendelkezők

Növekedés

☐ Belföldről átvett

☐ Tagállamból behozott

☐ Importból átvett

☐ Visszáru

☐ Többség

Csökkenés

☒ Belföldre kiszállítás

☒ Tagállamba kiszállítás

☒ Export kiszállítás

☐ Légiutas-ellátás

☐ Hiány

Mozgásjellegek

☒ ÉRÉrtékesítés

☐ BSBeszerzés

☐ KFForgalom korrekció

☐ LBBejövő szállítólevél

☐ LHLeltár hiány

☒ LKKimenő szállítólevél

☐ LTLeltár többlet

☐ MLMunkalap

☐ RKraktárközi készletmozgás

☐ ROÁruomlás

☐ SBBejövő szállítólevél

☐ SESelejtezés

☒ SKKimenő szállítólevél

☐ VBBevételezés

☐ VKKivételezés

☐ Csak összesen

☒ NAV_OKE bevallás lista

Excel

Mégsem

RAXLA, IPTAX 2023. évi 24.05-s verzió

Dátum: 2023.12.14 Verzió: 24.5.2.23393

Zárás, évvárás

A Nyitás/Zárás menüben alul a Zárás... menüpontban található funkciók az adott év befejezése után ajánlottan futtatható funkciókat gyűjti össze.

A Zárás nem végleges, a funkció újra futtatható, ha bármilyen változás történne a korábbi zárás futtatása után.

Zárás beállítások

Válassza ki, mely funkciókkal szeretné a zárást futtatni

☒ Devizás számlák átértékelése

Dátum

2023.12.31

Váltóhely

Árfolyamok...

MNB - MNB

☒ Ellenőrzés / 104. Számlakapcsolások ellenőrzése

☒ Ellenőrzés / 201. Bank és pénztár egyenlegek ellenőrzése

☒ Ellenőrzés / 202. Kiegyenlítés/kompenzáció újrahalmozás

☒ Ellenőrzés / 401. Raktárkészlet újrahalmozása a mozgásokból

☒ Ellenőrzés / 403. Beszerzési árak újrahalmozása

OK

Mégsem

Devizás számlák átértékelése funkció használatakor meg kell adni az év végi záráshoz szükséges

RAXLA, IPTAX 2023. évi 24.05-s verzió

dátumot, majd az Árfolyamok gombra kattintva rögzíteni kell a megadott dátumra a különböző deviza-árfolyamokat, ami alapján a devizás számlákat át tudja értékelni a program. Ugyanez a funkció a devizás bankokban és pénztárakban lévő átlagárfolyammal számított devizákat is átértékeli a nyitáshoz.

Ellenőrzési funkciók újrahalmozzák a bizonylat-kapcsolásokat, újraszámolják a kiegyenlítéseket és a készleteket mennyiségben és értékben.

A Zárás... funkciót akkor célszerű futtatni, ha az adott évben már nem lesz változás, illetve az utolsó éles nyitást szeretnénk megtenni a következő évben, hogy a végleges adatok átkerüljenek.

A zárás futtatása a választott funkciók és az állomány méretétől, illetve a számítógép teljesítményétől függően több időt is igénybe vehet.

Számlához kapcsolt szállítólevelek megjelenítése

Számlázáskor bizonylatszintű kapcsolással (F3 – Bizonylatok kapcsolása / F6 – Szállítólevél) beszámított szállítólevelek a bizonylatok megtekintésénél (pl. Számlák, bizonylatok / Megtekintés menüpontban) szürke színnel jelennek meg.

Dátum: 2023.12.11 Verzió: 24.5.2.23318

Csoportos könyvelési év beállítás

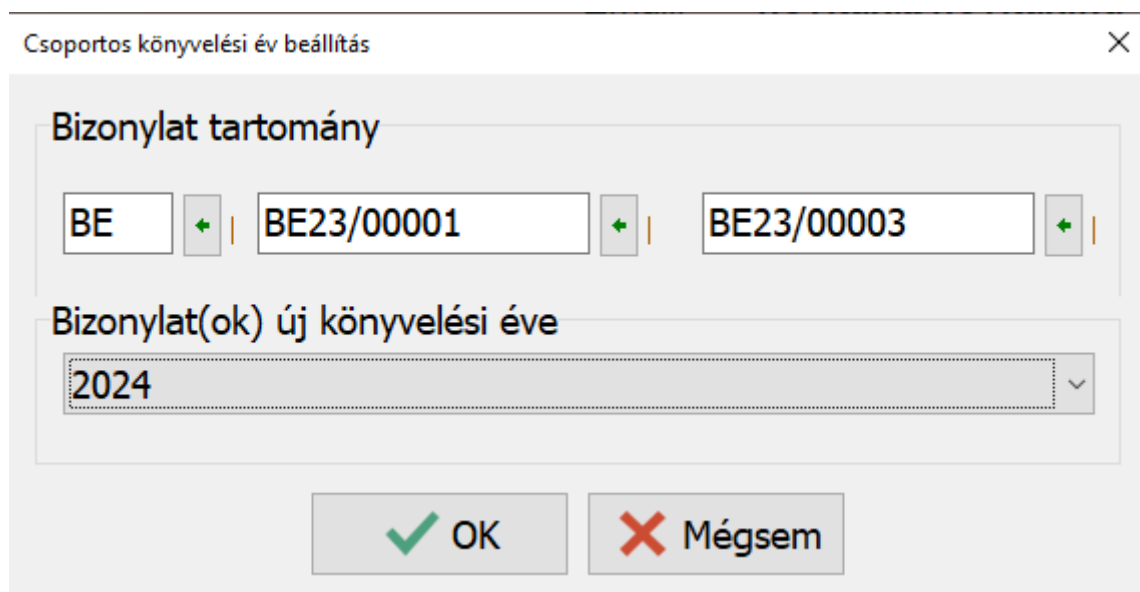
A funkció segítségével csoportosan állíthatjuk be adott intervallum bizonylatainak a könyvelési évét.

Feladások, bevallások / Csoportos könyvelési év beállítás

RAXLA, IPTAX 2023. évi 24.05-s verzió

Lehetőség van kiválasztani a bizonylat típusát, adott típus bizonylatainak intervallumát és azok könyvelési évet.

A funkció segítségével a beállításban megadott bizonylatok a kiválasztott évre kerülnek át a kettős könyvviteli programunkba.



Csoportos könyvelési év beállítás

Bizonylat tartomány

BE | BE23/00001 | BE23/00003

Bizonylat(ok) új könyvelési éve

2024

OK Mégsem

Könyvelési év beállításai a Kontírozás ellenőrzése menüben

Feladások, bevallások/Kontírozások ellenőrzése

Lehetőség van a kontírozások ellenőrzése menüben a bizonylat könyvelési évére is szűrni:

RAXLA, IPTAX 2023. évi 24.05-s verzió

Számlatétel kontírozások ellenőrzése ✕

Beállítások

Számlatípus +

Kontírozás

☐ Csak kontírozott tételek
☐ Csak kontírozatlan tételek
☐ Kontírozott és kontírozatlan tételek

Szűrések

Feladásjelző

Könyvelési év

☐ Nyitó bizonylatok

2022
2023
2024

A leszűrt bizonylatokban egyenként is változtatható utólag a könyvelés éve:

RAXLA, IPTAX 2023. évi 24.05-s verzió

Tip	Számlaszám	Sor	Eredeti	Partner	Fiz	Cikk
BE	BE23/00002	1		Beszállító partner	AT	teszt
BE	BE23/00003	1		Beszállító partner	AT	Előfizetés

Számla / tétel utólagos előkontrollázása

Kiválasztott adatok hatása

☐ A kiválasztott számla minden tételére

☒ Csak a kiválasztott tételre

Kontrollázás szöveg megjegyzésbe

☒ Nincs másolás

☐ Kontrollázásfej megnevezésből

☐ Kontrollázástétel megjegyzésből

☐ Módosított számla automatikus "Újra feladásra" jelölése

Kontrollázás: 1 ÁRUBESZERZÉS

Munkaszám:

Költséghely:

Könyvelési év: 2023

2022
2023
2024

MS-Excel export

Könyvelési év megajánlás beállítása

A könyvelési év dátum a kettős könyvviteli programnak szükséges a számlák átvételéhez, hogy tudja át kell-e vennie az érintett számlát vagy sem.

A Beállítások / Alapbeállítások / Feladás... menüpontban beállítható, hogy a program számlakészítéskor a Könyvelési évet milyen dátum szempont alapján állapítsa meg. Jelenleg a következő lehetőségek közül lehet választani:

- Kelt
- Teljesítés
- Számviteli teljesítés
- Kelt, teljesítés közül a kisebb

RAXLA, IPTAX 2023. évi 24.05-s verzió

Amennyiben a számla rossz könyvelési évre lett tárolva, akkor a Számlák, bizonylatok / Megtekintés menüpontban a számlát megnyitva az F6 - Biz.fej adatok gombra kattintás után felugró ablakban lehet utólag megváltoztatni a könyvelési évet.

Dátum: 2023.11.27 Verzió: 24.5.2.23087

Könyvelési év megajánlása

A program a számla fejben található könyvelési évet gyűjtőszámla esetén a számviteli teljesítés dátuma alapján kínálja fel. Amennyiben ez az felajánlás nem megfelelő a **További adatok** fülön manuálisan javítható.

Közösségi adószámok nyomtatása rendelésre és Árajánlatra

Amennyiben rögzítve van az eladó és a vevő közösségi adószáma, azt a program a rendelésre és az árajánlatra is rányomtatja.

Előző verziók fontosabb fejlesztései:

Dátum: 2023.11.14 Verzió: 24.4.2.22964

Közösségi (EU) adószám a rendeléseken

A rendeléseken megjelenik a közösségi adószám is, ha az ki van töltve a cé adatokban illetve a partnernél.

Dátum: 2023.10.31 Verzió: 24.4.2.22815

RAXLA, IPTAX 2023. évi 24.05-s verzió

Banki tranzakciók állománya

A B-API modul által vagy manuálisan banki importfájlból beolvasott tranzakciók a bankban történő feldolgozásig egy átmeneti tárolóban vagy adatbázis táblában található. Ez eddig nem volt látható, de ettől a verziótól kezdve a Bank, pénztár / Szerviz / Banki tranzakciók állománya menüpontban megtekinthetők és ezzel ellenőrizhető, hogy maradt-e még beolvasott és még feldolgozatlan tétel.

Dátum: 2023.10.25 Verzió: 24.4.2.22758

Munkaszámos felosztás leltár tétel rögzítésekor

A Készletnyilvántartás / Leltározás, tárolás / Leltár menüpontban új leltár tétel rögzítésekor A Bontás munkaszámonként lehetőség van a leltár tételt munkaszámokra felosztani Mennyiség alapján Többslet és Hiány tekintetében.

Forgalom lista KF kódokkal és Termékdíj jelleg szűréssel

A Kimutatások / Készlet kimutatások / Forgalom lista menüpontban alul a Termékdíjszűrés bepipálásával, majd a Termékdíjszűrés gombra kattintással lehet a cikkben beállított termékdíj jellegre szűrni. A lista Bővített formában az Excel kimeneten megjeleníti a cikkben tárolt KF (Kiterjesztett gyártói felelősség) kódokat is.

Dátum: 2023.10.16 Verzió: 24.4.2.22666

EPR adatszolgáltatás

A program elkészíti az EPR bevalláshoz szükséges adatokat a kezelő által rögzített adatok alapján.

RAXLA, IPTAX 2023. évi 24.05-s verzió

A EPR adatok lekérdezése a Feladások, bevallások / EPR adatszolgáltatás... menüpontban érhető el.

[További információ az EPR bevallásról.](#)

Oszlop fejlécekre kattintás ablak tartalmának rendezésével és kereséssel

Az áttekintő ablakok oszlop fejlécére egyszeri kattintás berendezi az ablakot az oszlopnak megfelelő sorrendre. Ez után billentyűzettel a gépeléses közelítő keresés használható a rendezett oszlop tartalmára. A második kattintás az egérrel az oszlopon megfordítja a sorrendet. A CTRL + kattintás egy másik oszlopon továbbiakban az aktuális sorrenden belül rendez a kattintott oszlopra. Ezzel a módszerrel tetszőleges, többszörösen összetett sorrendeket is létre lehet hozni.

Termékdíj-fizetési kötelezettség nem egyéni hulladékkezelő esetén 23KTBEV-BEV

A 23KTBEV bevalláson KTD-Tétel (Ft/kg) oszlop tartalmát is kitölti a program.

Dátum: 2023.09.28 Verzió: 24.4.2.22492

Járulékos költségek megadása devizában bejövő számla esetén

A Számlák, bizonylatok / Számlák, bizonylatok rögzítése menüpontban Bejövő számlatípus használata esetén az Egyéb funkciók lapon a SHIFT+F5 Járulékos költségek gombra kattintva a számla tételehez tartozó járulékos költség megadható a számla devizanemében is. A deviza és az árfolyam nem lehet más, mint a számla devizája és árfolyama, az így számított forintos járulék összeg a számla alapján számolódik. Tájékoztatásképpen kiírjuk, hogy milyen árfolyammal számol a program.

RAXLA, IPTAX 2023. évi 24.05-s verzió

Webshopos rendelés beolvasás Novitax plugin-en keresztül (számla és/vagy rendelés)

A Woocommerce plugin használata esetén a számlafejben Számlák, bizonylatok / Számlák, bizonylatok rögzítése menüpontban az Egyéb funkciók lapon a Webshop API... gombra kattintva a program megnyitja a webshopban leadott összes rendelést. A rendelést kiválasztva a program számlát készít a rendelésről. A rendelést módosítva pedig a rendelésállapot állítására van lehetőség, így nem kell azt külön a webshop admin felületen átállítania a kezelőnek.

Ugyanez a funkció elérhető a RETAX Rendelésnyilvántartó modulban is: A Rendelés nyilvántartás / Rendelések kezelése menüpontban a Vevői rendelés kiválasztása esetén a Rendelés/Árajánlat importálása gombra kattintva érhető el a Webshop API... lehetőség.

A program számla esetén a rendelés sorszámát a számla eredeti számlaszám mezőjében iktatja, hogy visszakereshető legyen. A rendelés esetében a rendelés sorszáma a Partner rendelés szám (Part.rend.szám) mezőbe kerül be.

Dátum: 2023.09.19 Verzió: 24.4.2.22402

Helyesbítés miatti adóváltozás

A program áfa táblájában pipálható a Helyesbítés miatti adóváltozás bejövő visszarus számlák esetében, illetve a sztornó vagy módosító számla készítésekor a megerősítő ablakban.

Banki importáláskor összeg szerinti egyezőség keresés

A Beállítások / Alapbeállítások / Bank és pénztár.... menüpontban az Import beállítások lapon bekerült az Egyező összegű számlák keresése funkció. Ennek hatására, ha az utalt összegben talál ugyanolyan bruttó végösszegű számlát a program, akkor azt ajánlja meg kiegyenlítésre. Amennyiben nincs ilyen számla, akkor a program az alatta levő sorrend szerint keres kiegyenlíthető számlát.

RAXLA, IPTAX 2023. évi 24.05-s verzió

Cikkek áttekintő ablakban EPR megjelenítése

A Cikkek ablakban látható az EPR díj, amennyiben a cikk tartalmaz EPR díjat.

Árrés lista EPR díj figyelembevételével

A Kimutatások / Egyéb pénzügyi listák / Árrés lista szűrései közé bekerült az EPR díj levonása és hozzáadása a Nettó eladási áron termékdíjjal oszlop értékéhez.

Előzmény nélküli módosító számla

Előzmény nélküli visszárus számla tárolásakor a program „Kimenő normál számla vagy előleg nem lehetne negatív előjelű! Biztosan így rögzíti a bizonylatot?” figyelmeztető üzenetet ad.

Be- és Kivételezési Anyagbizonylat sztornózása Jövedéki modul használata esetén

Jövedéki modul használata esetén anyagbizonylat sztornózásakor lehetőség van a Jövedéki forgalom típusát kiválasztani, az alábbiak szerint:


RAXLA, IPTAX 2023. évi 24.05-s verzió


Sztornózás

Kérem, válasszon forgalomtípust a sztornó anyagbizonylathoz.
Az eredeti típus: 1.

Forgalomtípusok

- ☐ 0 - Típus nélkül
- ☒ 1 - Belföldre kiszállítás / belföldről átvett
- ☐ 2 - Tagállamba kiszállítás / tagállamból behozott
- ☐ 3 - Export kiszállítás / importból átvett
- ☐ 4 - Légiutas-ellátás / visszárú
- ☐ 5 - Hiány / többlet
- ☐ 6 - Egyéb készletcsökkenés / készletnövekedés

 Mégsem

 Sztornózás

Dátum: 2023.08.23 Verzió: 24.4.2.22197

Partnerkód a Felszólító és Egyenlegközlő Excelben történő exportálása esetén

A Kimutatások / Folyószámla kimutatások / Felszólító/egyenlegközlő menüpontban a szűrés után a feljövő ablakban lévő Excel export gombra kattintás után, a létrehozott export Excel fájlban a partnerkód azaz a partnerek belső sorszáma is szerepel.

JÁRULÉKOS KÖLTSÉGFELOSZTÁS FELOSZTOTT BIZONYLATSZÁM RÖGZÍTÉSE

A Számlák, bizonylatok / Számlák bizonylatok rögzítése menüpontban a bizonylatfejben ez Egyéb funkciók lapon a Shift + F5 – Járu lékos költségek lehetőségén belül a járulékos költség rögzítésénél és módosításánál megadható a Felosztott biz. mezőben a felosztott bizonylatszám azaz a számlaszám (maximum 100 karakter hosszan), amivel a tételek járulékos költségeit, avagy a

RAXLA, IPTAX 2023. évi 24.05-s verzió

bekerülési értékét növelni szükséges.

JÁRULÉKOS KÖLTSÉGFELOSZTÁS FELOSZTOTT BIZONYLATSZÁM LISTÁZÁSA

A Kimutatások / Bizonylat-nyilvántartás menüpontban a Bővített lista funkció használata mellett a berögzített adat megjelenik az Excel export esetében.

Dátum: 2023.08.01 Verzió: 24.3.2.22031

J28 BEVALLÁS ADÓRAKTÁR CÍME ALAPJÁN

Jövedéki nyilvántartó modul és adóraktári nyilvántartás használata esetén lehetőség van az adóraktárban megadott cím használatára a bevallás elkészítésekor: a Jövedéki nyilvántartás / Adóraktári adatszolgáltatás menüpontban az Adóraktár kiválasztása után bejelölhető az Adatok a raktárból (cím és azonosító) funkció. Ennek hatására a bevallásra nem a cég székhelyének adatai fognak beíródni, hanem az érintett raktár, a Készletnyilvántartás / Törzsadatok / Raktárak kezelése menüpontban a választott raktárnál megadott adat.

NAV BEJÖVŐ SZÁMLÁK BEOLVASÁSA NYOMTATÁSI KÉP MEGTEKINTÉSSEL

A NAV-tól beolvasandó számla értelmezésének segítéséhez a Számlák, bizonylatok / Számlák, bizonylatok rögzítése menüpontban Bejövő számlatípus választása esetén az Egyéb funkciók lapon a SHIFT + F7 NAV XML beolvasás gombra kattintva, majd az időszak megadása és a Lista alapú lekérdezés használata esetén az importálandó számla kiválasztó ablakban a Nyomtatási kép XML alapján gombra kattintva a program megjeleníti a választott számla nyomtatási képét. A számlázó program által generált nyomtatási kép saját számlaformátum, tehát nem az eredeti idegen számlázóból előállított számlakép, ezért formai eltérések lehetnek.

Dátum: 2023.07.26 Verzió: 24.3.2.21981

SELEJTEZÉS OKA

Készletmozgás rögzítése esetén a SE Selejtezés mozgásnem kiválasztásakor a mozgás felvitel ablakban a Megjegyzés mező megnevezése átvált Selejtezés oka megnevezésre. A Selejtezési

RAXLA, IPTAX 2023. évi 24.05-s verzió

jegyzőkönyven a Selejtezés oka mezőbe megjelenik a beírt érték.

SZÁLLÍTÓLEVÉL, PROFORMA SZÁMLA, MUNKALAP ÉS KISZEDÉSI JEGY KAPCSOLÁSA

Számla készítése esetén a Szállítólevél, Proforma számla, Munkalap és Kiszedési jegy kapcsolása után, ha az érintett bizonylat összes tétele törlésre kerül a készülő számláról, akkor a program ez esetben a kiválasztott bizonylatot nem fogja kapcsolni a számlához. Ennek okán a nem kapcsolt bizonylat újra szabadon felhasználható, törölhető vagy szternózható marad.

MOZGÁSTÉTEL TÖRLÉSE

A Készlet változások menüpontban egy mozgástétel törlése esetén a program a törléssel egyidejűleg újrakészíti az érintett cikk készletét, ez miatt a továbbiakban nem szükséges a törlés után a Szerviz / Ellenőrzés menüpontban a 401. Raktárkészlet újrakészítése a mozgásokból funkciót lefuttatni.

Dátum: 2023.07.17 Verzió: 24.3.2.21902

SZÉTSZERELÉS FIFO ANYAGMOZGATÁS ESETÉN (GYÁRTÁSI MODUL)

FIFO rendszerű készletvezetés esetén szétszerelésnél a Fej cikk esetében (kivételezendő cikk) a fej cikk Gyártási lapján meg kell adni a *Kivételezés egységára szétszerelésnél* értékét is, amivel a Kivételezés mozgás elkészül. Továbbá szükséges megadni az összes Tétel cikknek a *Beszerzési egységár szétszerelésnél* értékét is, amivel a tétel cikkek bevételezése elkészül. Ezeknek hiányában nem készül el a szétszerelés.

RAXLA, IPTAX 2023. évi 24.05-s verzió

Gyártási lap

Cikk

Gyártandó cikk

Raktár

Raktár 1

Partner

Megjegyzés

☒ nyomtatás

Gyártás állapota

Nincs gyártásban

Jelleg

0 - Saját gyártású

Gyártási lap kelte

2022.12.08

Gyártás kezdete

2023.01.02

Gyártás vége

2023.01.02

Mennyiség

10.000 kg

Másodlagos mennyiség

0.000

Anyag érték (egységnyi)

10,800.00

Anyag érték (össz.)

108,000.00

Járulékos jelleg

Összeg

Járulékos érték

0.00

Járulékos érték (egységnyi)

0.00

Járulékos érték (össz.)

0.00

☐ Árképzés: korrekció * eladási ár

☐ Gyártáskor ne készüljön bevételezés

Termék érték (egységnyi)

10,800.00

Termék érték (össz.)

108,000.00

Szavatosság

____.____.____

LOT szám

Kivételezés egységára szétszerelésnél

0.00

Előkontírozás

Munkaszám

☒ OK

☒ Mégsem

www.novitax.hu

1105 Budapest, Gitár utca 4. | Tel.: (+36 1) 263-2363 | E-mail: novitax@novitax.hu

RAXLA, IPTAX 2023. évi 24.05-s verzió

Gyártási tétel módosítás

Cikk

Összetevő 1

5

Sorszám

10

Jelleg

0 - Anyag

Raktár

Raktár 2

2

Mennyiség

100.000 kg

Beszerzési egységár szétszerelésnél

0.00

Előkontírozás

+

Költséghely

+

Szavatosság

____.____.____

LOT szám

OK

Mégse

Dátum: 2023.07.07 Verzió: 24.3.2.21825

BIZONYLATOK NYOMTATÁSI KÉPÉN A TÉTELEK RÉSZ ÁFA% MEZŐJÉBEN MEGJELENÍTHETŐ ÁFA

RAXLA, IPTAX 2023. évi 24.05-s verzió

SZÖVEGÉNEK MÓDOSÍTÁSA

Számlázóban Törzsadatok / Számla törzsadatok / Áfa-alábontások menüben az adott áfakód törzsébe lépve beállítható a Tétel áfa (maximálisan 5 karakter hosszan), ami a bizonylat nyomtatási képen szereplő Áfa% mező tartalma lesz az érintett áfa-alábontás használatakor.

EPR DÍJ MEGFIZETÉSI KÖTELEZETTSÉG KI- ÉS BEKAPCSOLÁSA A SZÁMLATÉTEL BEN

Számla készítésekor a tételeknél a Termékdíj adatok lapon választható a Termékdíj fizetésre kötelezett adás-vétel funkció és ez alatt az EPR díj megfizetésre nem kötelezett adás-vétel funkció is, így számlatételenként eldönthető vagy felülbírálnak, hogy az adott vásárlásra vagy értékesítésre van-e termékdíj és/vagy EPR díj kötelezettség.

Tétel felvitel

Jövedéki adatok Készletmozgás adatok Gyűjtőszámla adatok Termékdíj adatok NETA adatok Járulékos adatok Kapcsolódó bizonylatok Tulajdonságok Egyéb funk

Tétel felvitel

cikknév 1 Gyártandó cikk 4 Besorolás Raktár Raktár 1

Mennyiség Me. egys. Egységár Br/Nt Áfa típus és alábontás Kedv.egys.ár Bruttó ár

☐ Visszárú 1 kg 10,000 N 27% 10000.00 12700.00

Másodl. mennyiség Másodl. me. Elhatárolás

0.00

cikknév 2 cikknév 3

Termékdíj összesítés

- ☒ Visszaigénylésre vonatkozik
- ☐ Termékdíj raktárba történő beszállításra vonatkozik
- ☐ Nincs termékdíj
- ☒ Termékdíj fizetésre kötelezett adás-vétel
- ☒ EPR díj megfizetésre nem kötelezett adás-vétel

KF kód

Kontír CRM Jutalék Felosztás Receptura Szükséglet Számloló Dátum/Összeg OK Mégsem

Dátum: 2023.07.03 Verzió: 24.3.2.21755

NTAX KETTŐS KÖNYVVITELI MODULBAN RÖGZÍTETT SZERZŐDÉS HOZZÁRENDELÉSE SZÁMLÁHOZ
Az NTAX-ban rögzített Szerződés kiválasztható a Számlák, bizonylatok / Számlák, bizonylatok

RAXLA, IPTAX 2023. évi 24.05-s verzió

rögzítése menüpontban a felül megjelenő számlafej ablakban az Egyéb adatok lapon a szerződés részen.

Dátum: 2023.06.29 Verzió: 24.3.2.21729

Kiterjesztett gyártói felelősség (EPR) rendszer bevezetése
A működésről bővebben ide kattintva olvashatnak!

ADÓSZÁM 8 SZÁMJEGYÉNEK MEGJELENÍTÉSE A SZÁMLÁN

Áfa tv. 169 pontja alapján csak az adószám első 8 számjegyét kell nyomtatni a vevőnél, kivéve a fordított adós kulcsoknál. A szabályozás miatt készült egy beállítás, amit a következő menüpontban lehet állítani:

Beállítások / Alapbeállítások / Számlanyomtatás / Szállítói-vevői adatok / Adószám törzsszámának nyomtatása

A funkció használata esetén belföldi adóalanynál csak akkor jelenik meg a 11 számjegy az adószáma esetén, ha a számla fordított áfás tételeket is tartalmaz.

MUNKASZÁM ÉS KÖLTSÉGHELY CSOPORT A BIZONYLAT NYILVÁNTARTÁSI LISTÁN

A Kimutatások / Bizonylat nyilvántartás lista Excel kimenetében Bővítetten és Tételes jelölés mellett szerepel a Munkaszám csoport és Költséghely csoport is.

Dátum: 2023.06.08 Verzió: 24.3.2.21539

VTSZ ÉS TESZOR SZÁMOK KARAKTEREINEK ELLENŐRZÉSE

A Besorolások rögzítésekor VTSZ szám esetében csak számok beírása engedélyezett, TESZOR esetében a számok között lehet pont is. A programban az ellenőrzés lefut a következő műveletek során:

RAXLA, IPTAX 2023. évi 24.05-s verzió

- Besorolás törzs rögzítés
- Cikk rögzítés
- Tétel rögzítés (bizonylaton tétel rögzítés)
- Bizonylat tárolásakor importált tételek ellenőrzése

Dátum: 2023.06.01 Verzió: 24.2.2.21461

RENDELÉSTÉTELEK KAPCSOLÁSA TÖBB BIZONYLATBA

A program lehetővé teszi az előlegszámlába és/vagy díjbekérőbe kapcsolt rendeléstételek számlába történő kapcsolását, mivel erre korábban nem volt lehetőség.

LOT FIFO HASZNÁLATA ESETÉN BESZERZÉSEK ÉS BEVÉTELEZÉSEK TÖRLÉSE

A már felhasznált (pl. kivételezett vagy értékesített) LOT FIFO-s termékek beszerzés mozgásait (pl. bejövő számla, bevételezés, visszáru, stb...) nem engedi törölni a program, mivel a hivatkozások a bejövő és kimenő mozgások között elvesznének, ami problémákat okozhat a termékek készletének és az árainak képzésében.

LOT SZÁMMAL RENDELKEZŐ TÉTELEK KAPCSOLÁSA

Számlakészítéskor egy vagy több szállítólevél kapcsolása esetében a LOT számos termékek esetében (amelyeknél a Törzsadatok / Cikk törzsadatok / Cikkek menüpontban a cikken belül az További adatok lapon a FIFO LOT szám szerint funkció aktív) nem vonjuk össze a termékeket a számlán akkor sem, ha ugyanaz a LOT szám van megadva a szállítólevélen vagy a szállítóleveleken.

SZÁMLA ELŐLEGSZÁMLÁBÓL

A Számlák, bizonylatok / Csoportos számlázás / Számla előlegszámlából... funkcióval csak Készletvezetés nélküli számlát lehet készíteni, azaz csak olyan számlatípus választható, amelyben a Törzsadatok / Számla törzsadatok / Számla típusok menüpontban a számlatípuson belül a Készlet beállítások lapon a Készletvezetés nem aktív, azaz nincs bepipálva.

RAXLA, IPTAX 2023. évi 24.05-s verzió

SZEMÉLYES ADATOK MEGJELÉNÍTÉSE A MEZŐGAZDASÁGI FELVÁSÁRLÁSI JEGYEN

A Mezőgazdasági felvásárlási jegy bizonylat típusban a (Törzsadatok / Számla törzsadatok / Számla típusok) a Nyomtatási beállítások lapon lehet bekapcsolni a Személyes adatok megjelenítését. A személyes adatok a partneren belül (Törzsadatok / Partner törzsadatok / Partnerek menüpontban az Azonosítók/Személyi adatok lapon) adhatók meg és azok közül a következők megjelenítését teszi lehetővé a beállítás:

- ☐ adóazonosító jel
- ☐ születési név (alapesetben a partner neve, de átírható)
- ☐ születési ideje és helye
- ☐ anyja neve
- ☐ neme (alapértelmezett férfi)
- ☐ állampolgár (alapeset HU)
- ☐ személyigazolvány száma
- ☐ mezőgazdasági termelő regisztrációs száma
- ☐ őstermelők családi gazdasága
- ☐ FELIR azonosítója
- ☐ NéBih azonosítója

ÁFA MEGADÁSA MEZŐGAZDASÁGI FELVÁSÁRLÁSI JEGYEN

A Mezőgazdasági felvásárlási jegyen csak mg kompos áfa megadása lehetséges.

PARTNERENKÉNT ELTÉRŐ FELSZÓLÍTÓ VAGY EGYENLEGKÖZLŐ LEVÉL SABLON

Felszólító és egyenlegközlő levél csoportos lekérdezése esetén a Partnerenként eltérő sablon funkcióval minden levél készítése előtt, amennyiben a főmenüben az Egyéb / Saját dokumentumok kezelése menüpontban kettő vagy több saját egyenlegközlő- vagy felszólítólevél sablon is létre van hozva, akkor ki lehet választani, hogy melyik partnerhez melyik sablonnal készítse el a program a levelet. Amennyiben ez a funkció nincs bepipálva, akkor a sablon kiválasztása egyszer lehetséges és az összes levél a választott sablon használatával készül el.

RAXLA, IPTAX 2023. évi 24.05-s verzió

Egyenlegzőtől levél, visszajelzés									
Kell-e/Partner	Tip.	Biz.száma	Kelt	Esedékes	HUF összeg	HUF kiegy.	Dev. összeg	Dev. kiegy.	
Igen Beszállító partner	KI	KI23/00004	2023.05.02	2023-05-12	51	0	0	0	
Igen Beszállító partner	EL	EL23/00003	2023.05.17	2023-05-27	575	0	0	0	
Igen Beszállító partner	KI	KI23/00005	2023.05.22	2023-06-01	57	0	0	0	
Igen Első partner	KI	KI23/00001	2023.01.01	2023-01-11	2044700	0	0	0	
Igen Első partner	EL	EL23/00002	2023.01.02	2023-01-12	15875	0	0	0	
Igen EU Partner	KI	KI23/00002	2023.01.01	2023-01-11	158237	0	381	0	
Igen Második partner	KI	KI23/00003	2023.01.02	2023-01-12	147955	63500	0	0	

☒ Egyenlegzőtől
☐ Követelések vizsgálata
☐ Levelek ablakos böntésbe
☐ Csak az összesítés kerüljön a levelekre és az xls-re

☐ Partnerenként eltérő sablon

Excel export

Levelek készítése

Levelek küldése e-mailben

Minden tétel átállítása

Listázás

Vissza

Dátum: 2023.05.15 Verzió: 24.2.2.21291

ÚJ CSV IMPORTÁLÁS - SZÁMLA - ÁFA KÖNYVELÉSE KÖVETKEZŐ ÉVRE ÉS IDŐBELI ELHATÁROLÁS
A továbbiakban megadható CSV importáláskor a következő két mező:

FAFAKONYVKOVEV - Áfa könyvelése következő évre
FIDOBENIELHATAROLAS - Időbeli elhatárolás

Igaz értékei: 1, True, Igen, Igaz
Hamis értékei: Minden más értéktől hamis lesz

TÖBB MŰKÖDÉSI ENGEDÉLYSZÁMÚ PARTNER

A Törzsadatok / Partner törzsadatok / Partnerek menüpontban a partnert módosítva az Azonosítók/személyi adatok lapon adható meg több működési engedélyszám az ott lévő gombra kattintva. Számlázáskor Típus és a Partner választása után a partner nevének sorában lévő gombra kattintva választható ki a Működési engedélyszám az előzetesen a partnerhez rögzített működési engedélyszámok közül.

RAXLA, IPTAX 2023. évi 24.05-s verzió

NOVITAX WEBSHOP PLUGINES RENDELÉS IMPORTÁLÁSA A RENDELÉS NYILVÁNTARTÓ (RETAX) MODULBAN

Lehetőség van a **Rendelés nyilvántartás / Rendelések kezelése** menüpontban a **Vevő rendelés** típus kiválasztása után a **Rendelés/árajánlat importálása** gombra kattintva a **Webáruház megrendelés importálása...** gombbal Vevői rendelésként beolvasni a webáruházban rögzített rendeléseket egyenkénti választással.

Dátum: 2023.04.20 Verzió: 24.2.2.21058

FOGYASZTÁSI HELY UTÓLAGOS MÓDOSÍTÁSA

Szolgáltatói számlaformátum esetén a letárolt számlán a Fogyasztási hely címe utólag változtatható a számlafejben a cím részen lévő gombbal a Másodlagos cím változtatásával.

Dátum: 2023.03.28 Verzió: 24.2.2.20864

KÉSZLETEN LÉVŐ MENNYISÉG FIGYELÉSE RENDELÉS NYILVÁNTARTÓ MODUL HASZNÁLATAKOR

A program figyelmezteti a program használóját, ha a rendelésre írt mennyiség nem áll rendelkezésre a termékből. Ez a figyelmeztetés be- és kikapcsolható a **Beállítások / Figyelmeztetések beállításai...** menüpontban a Figyelmeztetések megjelenítése a következő esetekben részen a **Megrendelésen nem elegendő készlet esetén** funkcióval.

Dátum: 2023.03.20 Verzió: 24.1.2.20733

NEGATÍV KÉSZLET KEZELÉSÉNEK TILTÁSA

A Beállítások / Beállítás varázsló menüpontba bekerült a Negatív készlet nincs engedélyezve funkció, ami alapesetben aktív a Készletnyilvántartó modul bekapcsolásakor.

BIZONYLAT-NYILVÁNTARTÁSI LISTA EXCEL KIMENETÉBEN IKTATÁSI SZÁM

A Kimutatások / Bizonylat-nyilvántartás lista XLS kimenetébe bekerült a Számlák, bizonylatok / Számlák, bizonylatok rögzítése menüpontban a fej ablakban megadható Iktatási szám.

RAXLA, IPTAX 2023. évi 24.05-s verzió

BANK IMPORT EREDETI BIZONYLATSZÁM ALAPJÁN

Automatikus banki kiegyenlítés esetén, ha a Beállítások / Alapbeállítások / Bank és pénztár... menüpontban az Import beállítások lapon be van állítva, hogy a közleményben keresse az eredeti bizonylatszámot, akkor az eredeti bizonylatszámoknak legalább 5 hosszúnak kell lenniük, hogy figyelembe vegye a program.

ÁRRÉS LISTA NORMÁL ÉS SZTORNÓ PÁROK KIHAGYÁSÁVAL

A Kimutatások / Egyéb pénzügyi listák / Árrés lista lehetőséget ad a sztornózott ügyletek kihagyására a Normál-sztornó párok kihagyása funkció használata mellett.

Dátum: 2023.02.23 Verzió: 24.1.2.20369

SZÁMLÁK NAV LEKÉRDEZÉSE LISTÁBÓL VÁLASZTÁSSAL

A Számlák, bizonylatok / Számlák, bizonylatok rögzítése menüpontban a bejövő számlatípus választása után az Egyéb funkciók lapon található SHIFT + F7 - NAV XML beolvasás gombra kattintva a program a NAV Online Számla Adatszolgáltatás lekérdezése ablakban lehetőséget ad a Lista alapú lekérdezésre is. A Lista alapú lekérdezés hatására a megnyíló ablakban ki lehet választani, hogy melyik számlát kérdezze le a program.

Dátum: 2023.02.15 Verzió: 24.0.2.20224

EREDETI SZÁLLÍTÓLEVÉLSZÁM A SZÁMLÁN ÉS GYŰJTŐSZÁMLÁN

A Beállítások / Alapbeállítások / Szállítólevél... menüpontban a Szállítólevél nyomtatási beállításoknál az Eredeti számlaszám a kapcsolt szállítólevelek hivatkozásánál funkció aktiválása esetén a program a szállítólevél eredeti bizonylatszámát is feltünteti számlán és a gyűjtőszámlán.

Dátum: 2023.02.03 Verzió: 24.0.2.19987

RAXLA, IPTAX 2023. évi 24.05-s verzió

SZÁMLA ISMÉTLÉS IDŐSZAKI ELSZÁMOLÁSÚ SZÁMLÁKKAL AUTOMATIKUSAN

A Számlák, bizonylatok / Csoportos számlázás / Számlázás számla ismétléssel... és a Számlázás számla ismétléssel, előző évből... menüpontokban megadható a Időszak Kezdeté és Vége dátum amennyiben a Számlakészítés módja Automatikus és az ismétlendő tartománynak a számlaismétlésnél megadott dátumokra kell elkészülniük időszaki elszámolású számlák esetén. Amennyiben az ismétlendő számlák időszaka vagy más dátuma eltérő, akkor a számlaismétlést egyesével vagy az Egyenkénti lehetőséggel lehet továbbra is elkészíteni.

EREDETI BIZONYLATSZÁM A BANKBAN ÉS A PÉNZTÁRBAN

Az Eredeti bizonylatszám mező 40 karakterre lett bővítve.

Dátum: 2023.01.31 Verzió: 24.0.2.19912

SZÁMLA NYOMTATÁSÁNAK KIKAPCSOLÁSA

Beállítások / Alapbeállítások / Számlanyomtatás... menüpontban a Formátum beállítások lapon a Számla példányszám esetében választható a (Nincs nyomtatott bizonylat) állapot is, amely esetében a program nem ajánlja meg a nyomtatást a számla nyomtatásakor megnyíló Számlapéldány ablakban.

Dátum: 2023.01.16 Verzió: 24.0.2.19644

RIASZTÁSOK LISTA MINIMUM KÉSZLET ALATTI TERMÉKEKKEL

A Beállítások / Alapbeállítások / Számlázás... menüpontban a Számla lapon a **Minimum készlet alatti cikkek listázása** funkció használatával megjeleníthető a riasztások lista a minimum készlet alatti cikkek listázásával.

Évnyitás (gépi nyitás és újranyitás) változása

Dátum: 2023.01.06 Verzió: 24.0.2.19503

RAXLA, IPTAX 2023. évi 24.05-s verzió

NYITÁS AZ NTAX KIEGYENLÍTÉSEI ALAPJÁN

Nyitás során a Gépi nyitás beállításainál jelölhető, hogy a program az NTAX modulban nézze, hogy mely számlák nyitottak és az alapján nyissa át a számlákat az előző évi számlázó modulból. Ezt a funkciót akkor célszerű használni, ha a számlák kiegyenlítése a számlázó modulban nem lett vezetve, hanem ugyanezen adatbázisban az NTAX modulban lettek rögzítve a kiegyenlítések (pl. bank, pénztár, kompenzálás, stb...)

Dátum: 2022.12.29 Verzió: 24.0.2.19376

NYITÁS BEÁLLÍTÁSAINAK MENTÉSE

Az első nyitás során a program elmenti a program kezelője által megadott nyitási beállításokat és a következő nyitások során az érintett cég esetében ugyanazokat a beállításokat ajánlja fel. Természetesen újranyitáskor a programot kezelő igény szerint változtathat a korábbi nyitások beállításain.

MENÜ SZINTŰ JOGOSULTSÁGOK NYITÁSA

Korábbi években a felhasználóknak beállított Menü szintű jogosultságokat a számlázó modul nyitotta. Ezt a műveletet 2023-tól már a főmenü végzi el. A főmenüben a Cégnytitások / Jogosultságok kézi nyitása funkcióval van lehetőség kézzel is nyitni a beállított jogosultságokat mindaddig, amíg a 2023-s évben nincs a Menü szintű jogosultságokban rögzített vagy korábban átnyitott adat.

EGYSÉGÁR TIZEDESEK SZÁMA

A 2023-ra nyitás során a program a deviza tizedesek számát automatikusan 8 tizedesre állítja. Erre a pontosabb számítás miatt van szükség, mivel a kerekítési problémák nagy részét a kezelők által nem vagy elégtelenül beállított tizedesek száma okozta. A megjelenítés továbbra is a beállításoknak megfelelően történik.

RAXLA, IPTAX 2023. évi 24.05-s verzió

További változások és fejlesztések

SZÁMLA SZTORNÓZÁS VÁLTOZÁS A NAV ADATSZOLGÁLTATÁS TÜKRÉBEN

2023-tól kezdődően új sztornózási funkció működik a programban. Az új sztornó funkció kezelése a régihez hasonlóan történik, a lépések ugyanazok, de a sztornózás esetén egy sztornó számla készül abban az esetben, ha olyan számlalánc kerül sztornózásra amelyben több érintett számla is szerepel. Tehát, ha van egy normál számla és arra készült egy vagy több módosító számla, akkor a végén eredményként egy sztornó számla fog képződni, amely érvényteleníti az ügylet összes számláját.

ELŐLEG MÓDOSÍTÁS

Az előlegek módosítását lehetővé tettük abban az esetben is, ha az előleg egy része már fel lett használva. Az előleg módosítás csak az előleg fel nem használt részére terjedhet ki.

GYÁRTÁSI LAPOK ÚJ SORSZÁMOZÁSA

Korábbi években a gyártási lapok minden évben újra az 1-s sorszámtól kezdődtek, emiatt a nyitások után nem volt egyértelmű, hogy melyik gyártási lapról készít kimutatást a program, ezt külön kellett megvizsgálni. 2023-tól a gyártási lapok a korábbi 1-től induló sorszám helyett az évszámot is tartalmazzák, azaz 2023-ban az első gyártási lap sorszáma 2300001 lesz, így már a jövőre nézve elkerülhető lesz a nyitás által áthozott gyártási lapokkal történő plusz adminisztráció.

KINTLÉVŐSÉGI LISTÁN ÜGYINTÉZŐ TELEFONSZÁMA

A Kintlévőségi lista Excel formátumán a „Partnerek, címmel telefonszámmal” és a „Partneradatok bővítetten” funkció használatakor megjelenik a kapcsolattartó és telefonszám (a partnerben lévő székhely címnél lévő adatok alapján) és az ügyintéző és telefonszám (a partnerhez rendelt személyeknél lévő adatok alapján). Továbbá a partner cím és telefonszám külön cellákban lesz megtalálható.

FELVÁSÁRLÁSI JEGYEK MEGJELENÍTÉSE AZ ÁFA-TÁJÉKOZTATÓ LISTÁN

Jogszábeli előírásoknak eleget téve a felvásárlási jegyeken szereplő speciális (mg kompos) áfa kódok csak akkor szerepelnek az áfa tájékoztatón, ha azok teljesen ki vannak egyenlítve.

RAXLA, IPTAX 2023. évi 24.05-s verzió

PÉNZFORGALMI ÁFA

Pénzforgalmi áfa használata esetén az Áfa tájékoztatón csak a kiegyenlítés mértékéig jelenik meg az alap és áfa értékek.

CIKK KEDVEZMÉNY BEJÖVŐ SZÁMLÁK ESETÉBEN

A Törzsadatok / Cikk törzsadatok / Kedvezmények almenüben beállított cikk kedvezmények a számlatípusokban (Törzsadatok / Számla törzsadatok / Számla típusok) kikapcsolhatók, így megoldható az, hogy pl. a bejövő számláknál ne használja a program a kedvezményt.

RENDELÉS/ÁRAJÁNLAT TÉTEL FELVITELI KÉPERNYŐ VÁLTOZÁS

A felhasználás egyszerűsítésének érdekében a rendelés és árajánlat rögzítési képernyő tétel rögzítés része igazítva lett és kikerült a fő felületre a Raktár mező is, mivel az csak az Egyéb adatok gombra kattintva volt elérhető korábban.

KÉSEDELMI KAMAT LISTA KIFIZETETTLEN SZÁMLÁKKAL

A Kimutatások / Folyószámla kimutatások / Késedelmi kamat lista a Záró dátum (azaz virtuális kifizetés dátum) megadásával is lekérhető. A lista figyelembe veszi az előleg beszámítást, illetve lekérdezés kiterjed a módosító bizonylatokra is.

SZÁMLA KEDVEZMÉNY ÉRVÉNYESÍTÉS BEÁLLÍTÁSA A SZÁMLATÍPUSBAN

Lehetőség van a Számla típusokban (Törzsadatok / Számla törzsadatok / Számla típusok) a Nincs kedvezmény érvényesítés funkcióval külön-külön bizonylat típusonként beállítani, hogy az adott típusú számlán érvényesítse-e a beállított kedvezményt a program vagy hagyja figyelmen kívül. Ezzel pl. beállítható az, hogy a bejövő számlán ne legyen alkalmazva a kedvezmény, de a kimenő számlán meg igen. Az érintett cégre vagy vállalkozásra tartozó Számlakedvezmény nincs beállítás továbbra is a Beállítások / Alapbeállítások / Számlázás menüpontban a Számlatétel lapon található.

RAXLA, IPTAX 2023. évi 24.05-s verzió

Számla típus módosítás

Alapbeállítások NAV adatszolgáltatás Könyvelési beállítások Készlet beállítások Nyomtatási beállítások Egyéb beállítások

Számla típus

Név

Típus

Biz. állapota

Sorszám

Fizetési mód

Kapcs.sztatípus

Pénztár

Devizanem

Szlev. kiszáll.

Számv. árf.tól eltérő árf. áfa

☒ Nincs ☐ Tételenként ☐ Vegyes

Eladó adatai a számlán

☒ Központ adataiból

☐ A következő telephely adataiból:

Területi hatályon belüli áfa beállítások

Alapértelmezett áfa -

☐ Kizárólagos (cikk és partner nem írja felül)

Számviteli bizonylat kiállítója

☒ Magánszemély ☐ Bizonylatot kiállító cég

☐ Partner

☐ Számlaszám megtekintése számlarögzítés után

☐ Bruttó összesen megadása számlakészítés előtt

☐ Nincs kerekítés ☐ Gyűjtőszámla

☐ Fizetési mód ellenőrzése a számlán

☐ Teljesítés dátum megadásának mellőzése

☐ Internetes (web) áruház bizonylatok

☐ Csoportos törlés engedélyezve

☐ Időszaki elszámolás számlázása

☐ Árfolyam megadása nélküli devizanem rögzítés

☒ Szigorú számadású bizonylat

☐ Kézi sorszámozású bizonylat

☐ Dátum ellenőrzésének mellőzése

☐ Eredeti bizonylatszám megadása kötelező

☒ Nincs kedvezmény érvényesítés

Bizonylat forrása

Kézzel kiállított példány(ok) száma

Bankszámla kiválasztása

Önszámlázás beállításai

☐ Önszámlázás

Partner

☐ Alanyi mentes

Bérszámlázás

☐ Bérszámlázás

Partner

☐ Számla kiállító adatai a bizonylaton

Aláírás helyén a felhasználó adatai

☒ Nincs ☐ Teljes név

☐ Felhasználónév ☐ Teljes név+beosztás

Céglogók beállítása... Mellékletek... OK Mégsem

Nincs kedvezmény érvényesítés

RAXLA, IPTAX 2023. évi 24.05-s verzió

KÖNYVELÉSI ÉV VÁLASZTÁSA

Az IPTAX és RAXLA modulokban a számla alapértelmezett kettős könyvviteli rendszerbe a teljesítés (bizonylat) dátuma alapján kerül. Ebbe szólhat bele a program használója oly módon, hogy beállítja a kívánt könyvelési évet a számlázó programban a Számlák, bizonylatok rögzítése menüpontban a számlafejben. Ezzel kiküszöbölhető az is, hogy egyazon bizonylat két könyvelési év állományába is bekerüljön.

- kimenő és bejövő ágon is módosítható a könyvelési év
- rögzítés során a teljesítéshez igazodik a könyvelési év, bejövő ágon dátum módosítást is figyeli és aktualizálja a könyvelési évet (áfa teljesítést, számviteli teljesítést nem figyeli)
- kimenő ágon utólag nem a fejben módosítható, hanem F6 gomb megnyomásával
- utólagos könyvelési év módosítás esetén a feladás igazodik

ÁTTEKINTŐ ABLAKOK SZŰRÉSE ÉS EXPORTÁLÁSA

Az áttekintő ablakok (pl. cikkek, partnerek, számlák megtekintése) új szűrési lehetőségekkel egészültek ki. A szűréseknél több szűrés is megadható, az ablakok tartalma exportálható külső fájlalba.

Az alábbi példában egy partner ablak és annak szűrhetősége látható:

RAXLA, IPTAX 2023. évi 24.05-s verzió

Kód	Adószám	Név	Irsz.	Helység	Cím	Karakteres kód	Számlázási név	Jelleg	Bankszámlaszám	NAV jelleg	Köz.adószám	Külf.adószám
16	11111111111	Beszállító partner	3200	Gyöngyös	Lajos utca 3					AA		
22		Előadó	1112	Budapest	Előadó alagút 796					MA		
23		Előadó2	2211	Vasad	Ringa utca 122					MA		
19		Előfizető1	2315	Szigethalom	Fő utca 87 5 9					MA		
20		Előfizető2	2162	Órbottyán	Mellék utca 78					ES		
21	13771601242	Előfizető3	1111	Budapest	Másik utca 69					AA		
13	77777777241	Előleg								AA		
1	55555555241	Első partner	1111	Budapest	Alma utca 65			TA		AA	HU55555555	
6		EU Partner	A1234	Venice	Piazza de Molo					KA	IT12345678	
12	66666666242	Fordított áfás partner	3200	Gyöngyös	Fő út 1.					AA		
28		Hallgató1	3600	Ózd	Valami domb 7			HO		MA		
29		Hallgató2	2200	Monor	Foci iskola 796			HO		MA		
30		Hallgató3	3500	Miskolc	Gitár zsili 9			HO		MA		
3	22222222223	Harmadik Partner	1105	Budapest	Citrom utca 7			TA		AA		
26	24923534213	Kamarai tag Bt.	2321	Szigetbecse	Makádi út 92					AA	HU24923534	
25	10906189241	KAMARAI TAG Kft.	1026	Budapest	Géza utca 6/B					AA	HU10906189	
18	26708739242	Katás kapcsolt partner	1147	Budapest	Öv utca 166 2 2/2					AA	HU26708739	

Az ablakban az egér jobb gombjával történő kattintás után a következő lehetőségek találhatók:

Adatmező másolása a vágólapra
Adatsor másolása a vágólapra
Adatok exportálása fájlba...
Egyéni szűrők...
Automatikus oszlopszélesség

Adatmező másolása a vágólapra

A kijelölt adatmező másolása vágólapra

Adatsor másolása a vágólapra

A kijelölt adatsor másolása vágólapra

RAXLA, IPTAX 2023. évi 24.05-s verzió

Adatok exportálása fájlba...

A képen megjelenő adatokat lehetőség van a következőkbe exportálni: Excel munkafüzet (.xlsx), OpenDocument fájl (.ods), CSV fájl (.csv), Tab Separated Values fájl (.tsv)

Egyéni szűrők...

Az alábbiakban írt szűrési lehetőség bekapcsolása

Automatikus oszlopszélesség

Az oszlopok szélességének alaphelyzetbe állítása

Az Egyéni szűrők... lehetőség választása után az ablak alsó részén megjelennek a szűrési lehetőségek az alábbiak szerint:

Egyéni szűrő 1:			
Adatmező neve:	Művelet:	A keresett érték:	Bezár
Adószám	=		
Egyéni szűrő 2:			
Adatmező neve:	Művelet:	A keresett érték:	Bezár
ÉS	=		
Név			
Szűrők bekapcsolása Szűrők kikapcsolása Szűrő hozzáadása Szűrők alaphelyzetbe			

Egyéni szűrő 1

A program által felajánlott első szűrési sor az Egyéni szűrők... menüpontra kattintás után

Adatmező neve

Az a mező, amely az ablakban látható és szűrni szeretnénk rá

RAXLA, IPTAX 2023. évi 24.05-s verzió

Művelet

Az adatmenő és a beírt érték közötti logikai kapcsolat megadása

Keresett érték

Beírható az az érték, amivel az adatmezőt meg kell feleltetni

Bezár

A szűrési sor bezárása soronként

Szűrők bekapcsolása

A szűrési feltételek érvényesítése

Szűrők kikapcsolása

A szűrési feltételek visszavonása

Szűrő hozzáadása

Új szűrő hozzáadása választható **ÉS** illetve **VAGY** kapcsolattal. Az új szűrő Egyéni szűrő 2, Egyéni szűrő 3, stb... sorban fog megjelenni

Szűrők alaphelyzetbe

A szűrések kikapcsolása és alaphelyzetbe állítása